



我的中興時代系統

操作指南

目錄

CONTENTS



如何登入我的中興時代系統

01



如何使用我的中興時代系統

02

- 我是誰
- 戰場在哪裡
- 練功
- 作戰策略
- 破關

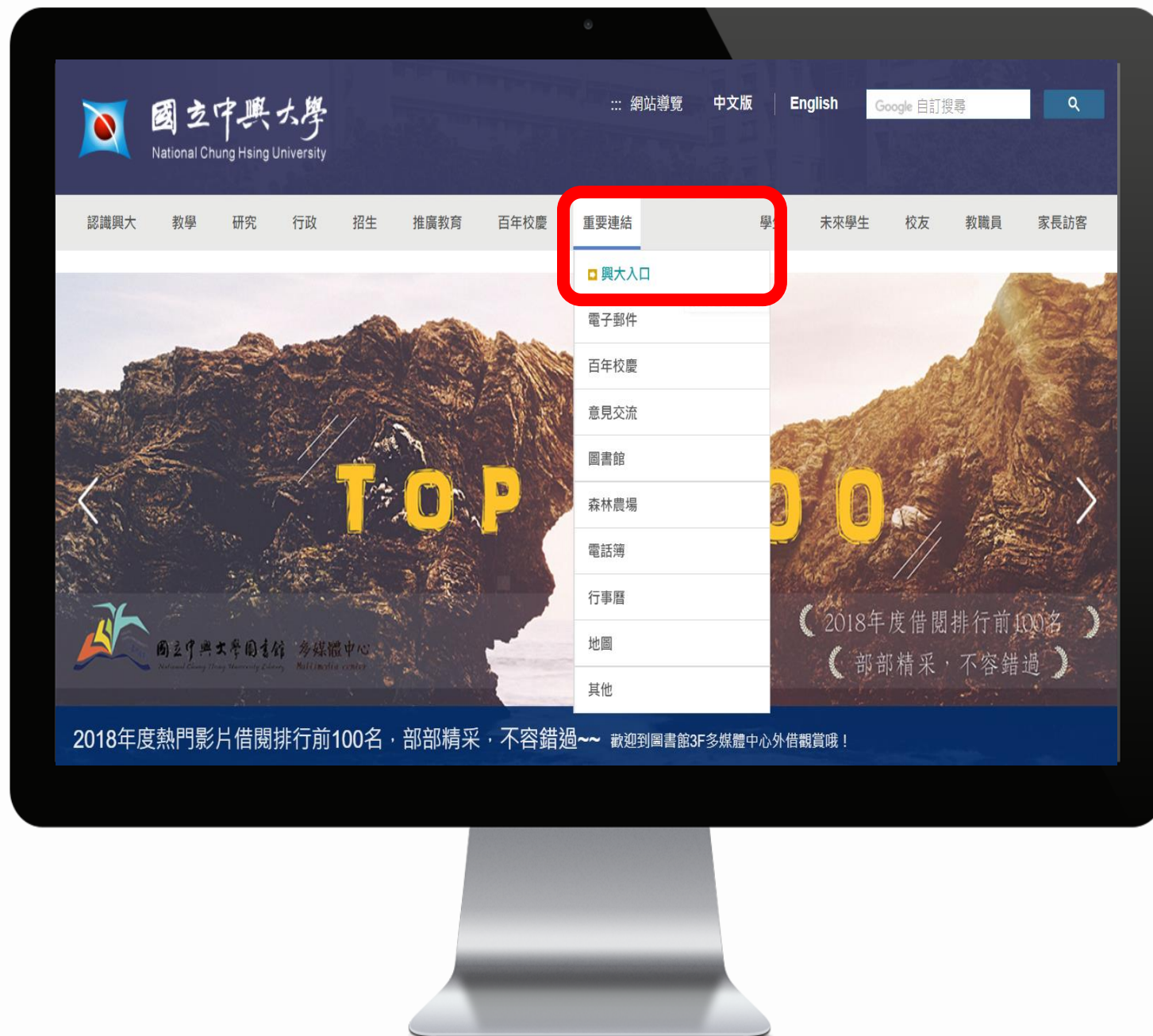


01

如何登入我的中興時代系統



點選 重要連結
→ 興大入口





登入學號密碼






點選 學習歷程



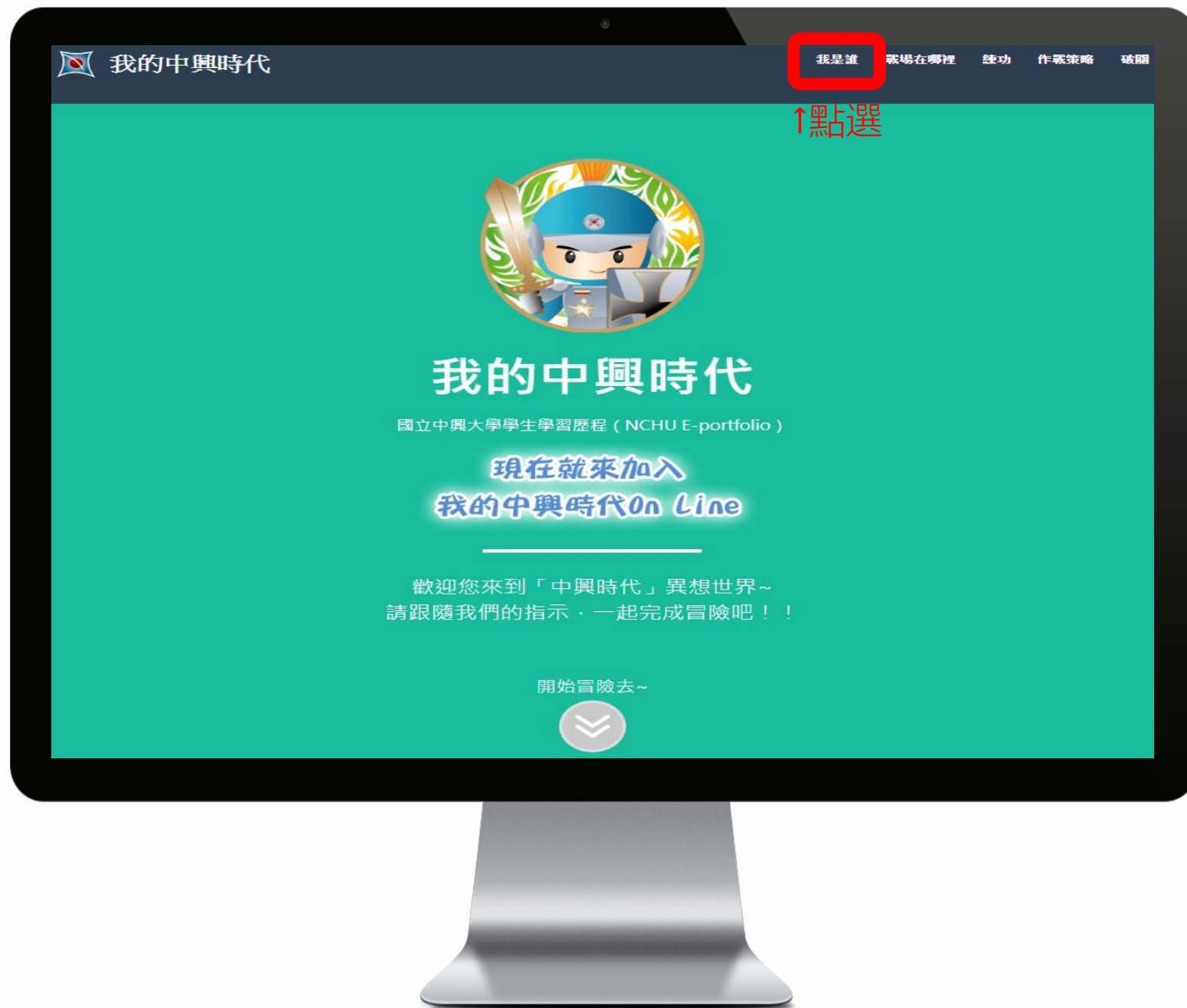


02


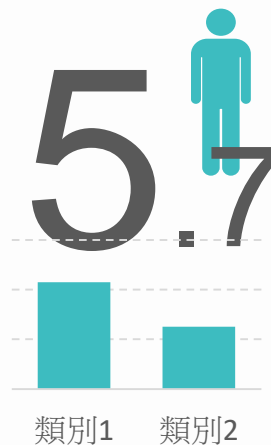
如何使用我的中興時代系統



點選 我是誰



STEP1 我是誰



開始定位

● 職業興趣探索

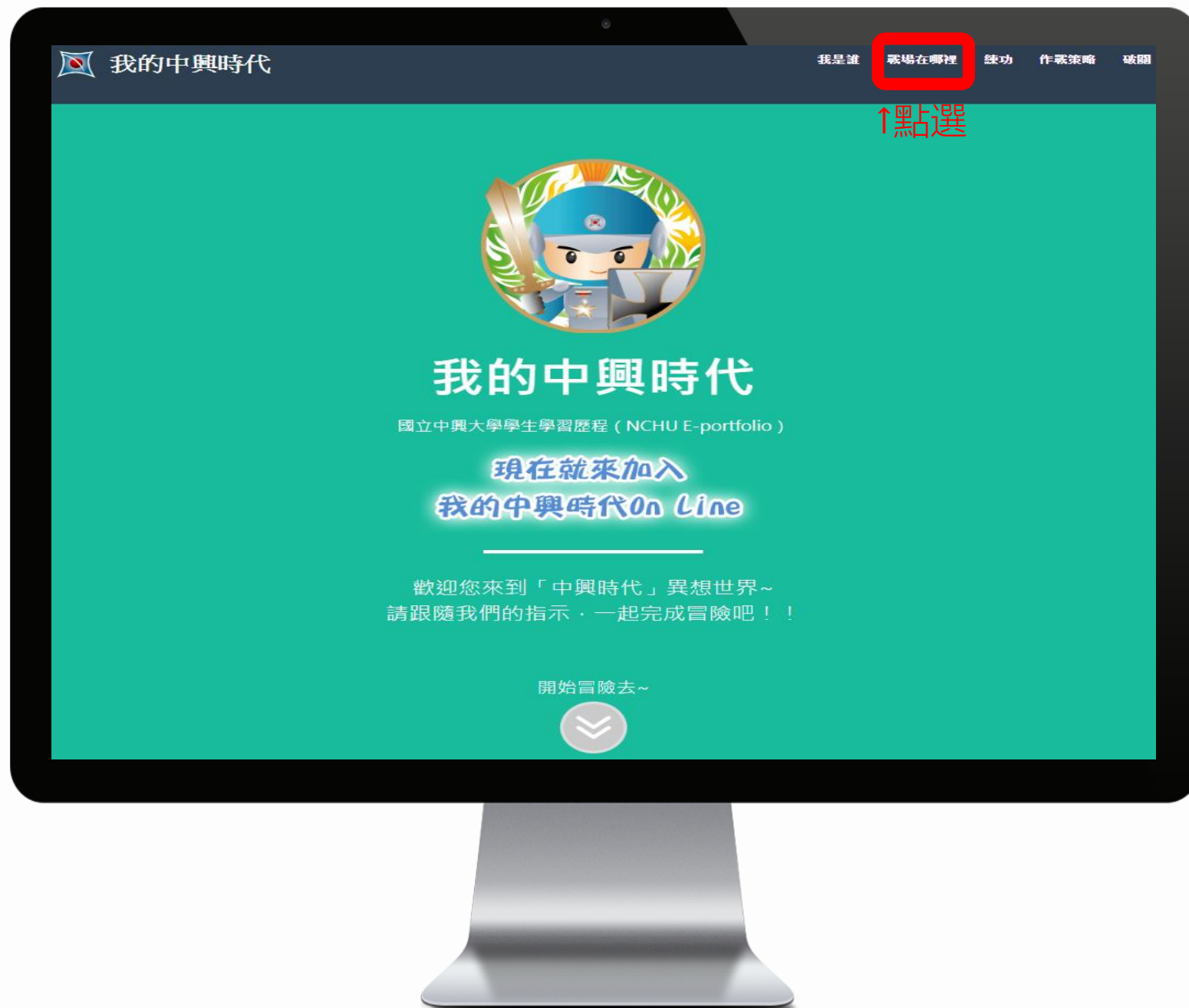
- ✓ 瞭解自己的職業性格
- ✓ 在哪種職涯類型較容易發揮所長

● 職能診斷

- ✓ 瞭解自己的共通職能
- ✓ 瞭解自己的專業職能



點選 戰場在哪裡



STEP2戰場在哪裡

了解作戰場域 - 認識不同職業需要的生存技能~~



職業
查詢

16種生涯類型、66
項就業途徑、1000
項職業、1566種專
業職能



產業
趨勢

了解前瞻議題產業趨
勢與市場競爭商機



重點
人才

跟對產業，站穩腳
步！你就是搶手貨~



職能
基準

為完成特定職業或職
類工作，所應具備之
能力組合

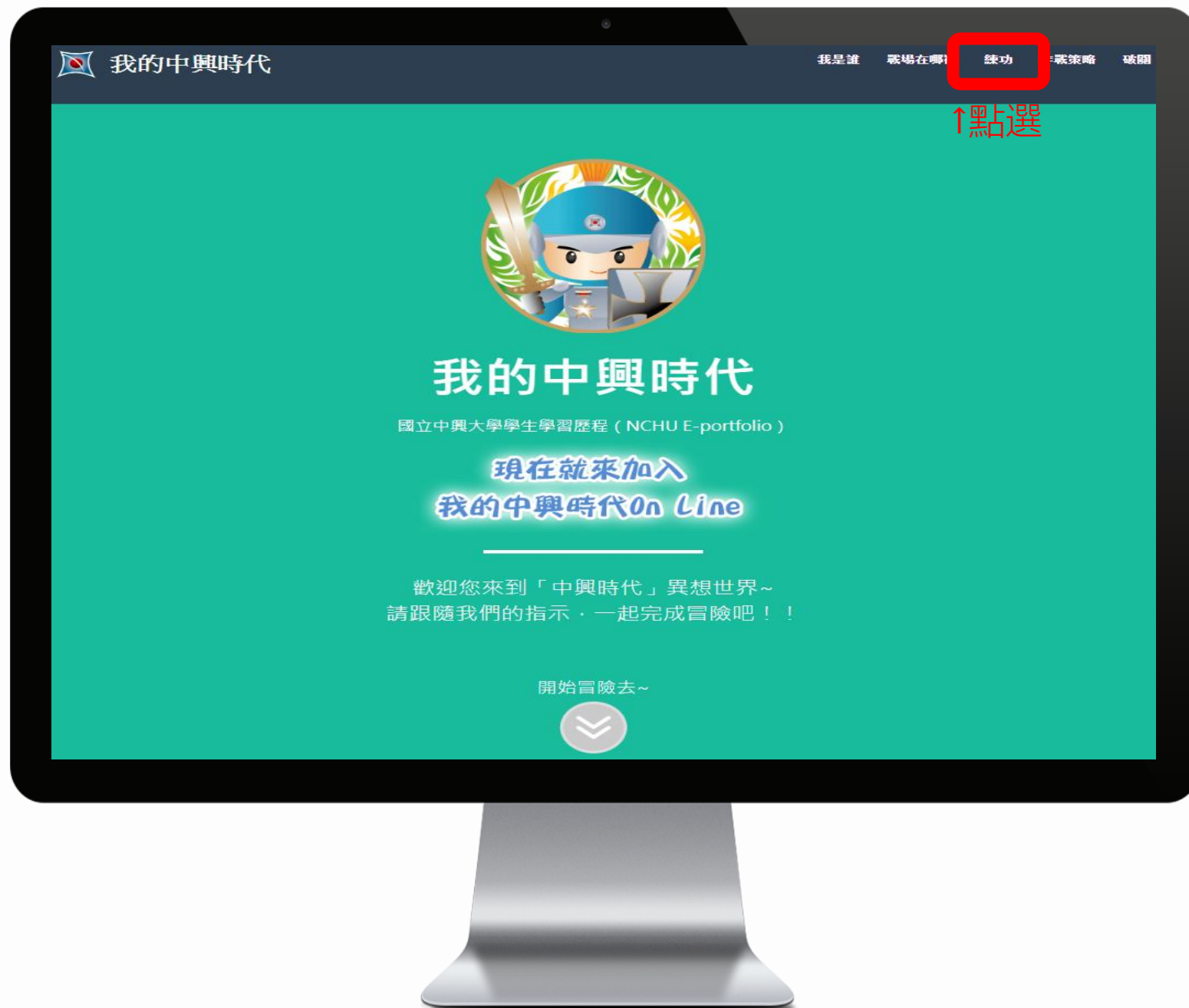


工作
搜尋

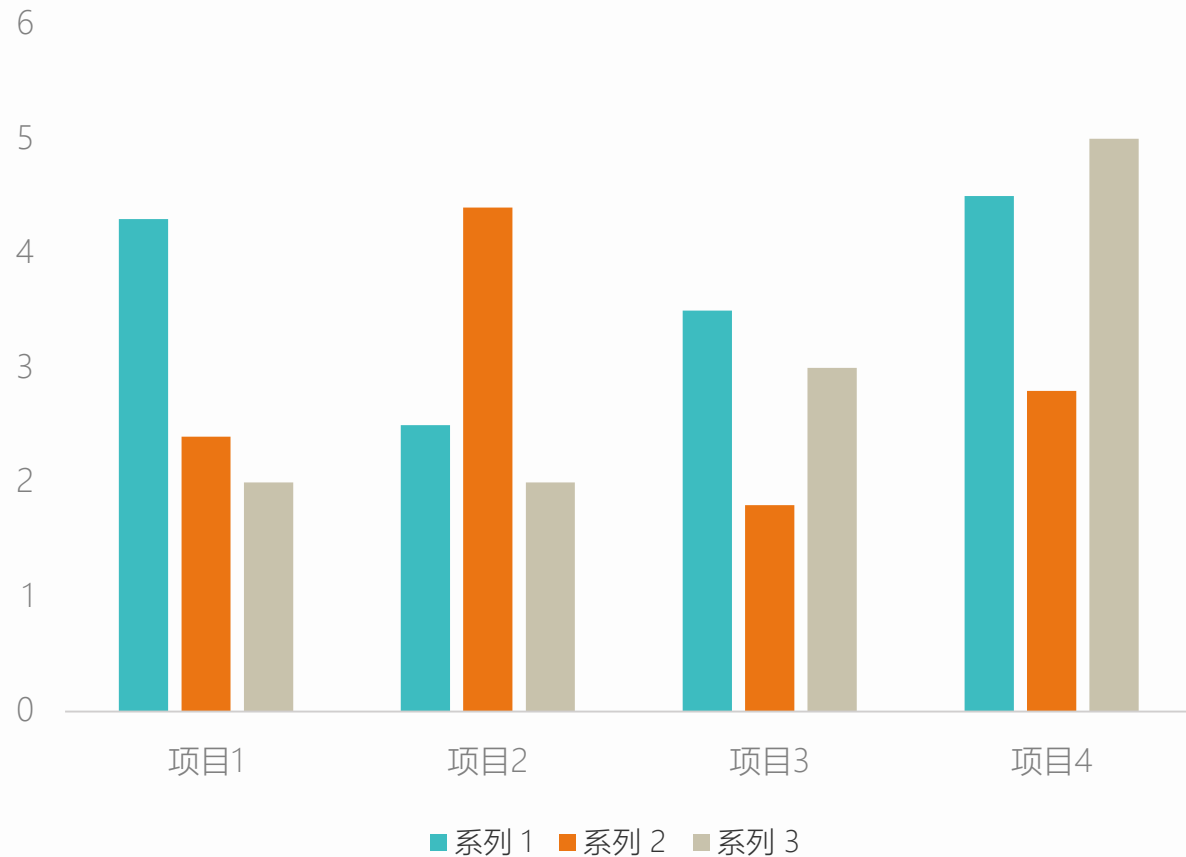
careerJET.tw一次搜
尋，一網打盡國內、
國外求職網站上的工
作



點選 練功



STEP3練功



裝備升級 - 提升就業力，才有職場威力




共通職能學習

從事各種**不同的職業類型**
都需要具備的能力



專業職能學習

和工作內容及目標直接相關，**能夠有效達成工作目標**
所必須具備的特定職務能力



職涯資源

連接各項職涯資源網站，
就業力UP！UP！





點選 作戰策略



作戰策略

針對不同職缺，
擬訂作戰計畫
將過去經驗和未來
職務連結，做過什
麼事比職稱更重要

預備
成為
更好的自己





點選 破關



破關



專業版履歷

超簡單、超乾淨、
超嚴謹

A4一頁式履歷



標準版履歷

✓ **自由選擇**想要呈現之欄位

✓ **系統自動帶入**在校成績與學習紀錄



破關 專業版履歷

1 點選 專業版（網頁）

直接呈現企業人資最看重的履歷欄位資料

2 點選 專業版（文件）

以WORD檔呈現，方便自行改寫
編排相關欄位資料



破關 標準版履歷設定

1 點選 權限設定

設定履歷表呈現的欄位暨資料

2 點選 列印項目

設定履歷表呈現的版型

3 點選 列印

將履歷版儲存成PDF檔，投遞應徵囉～





如何將標準版履歷 儲存成PDF檔

按滑鼠右鍵
點選 **列印**

上一頁(B)	Alt + 向左鍵 鍵
下一頁(F)	Alt + 向右鍵 鍵
重新載入(R)	Ctrl + R 鍵
另存新檔(A)...	Ctrl + S 鍵
列印(P)...	Ctrl + P 鍵
投放(C)...	
翻譯成中文 (繁體) (T)	
Adobe Acrobat	
檢視網頁原始碼(V)	Ctrl + U 鍵
檢查(N)	Ctrl + Shift + I 鍵 鍵

@NCHU ePortfolio

個人資訊

學號：

系列：國立中興大學 資訊科學與工程學系



自傳

中文自傳

引用：自傳這樣寫最加分！人力銀行副總：自傳別少於500字，至少分3段...轉職網教職小撇步
<https://www.businessweekly.com.tw/article.aspx?id=21972&type=Blog>

自傳的基本架構，大致如下：

1. 家庭背景
2. 求學過程
3. 校園表現&社團生活
4. 專業能力
5. 人格特質
6. 工作經歷
7. 特殊表現
8. 證照

延伸閱讀：企業最愛的履歷長怎樣？自傳應該寫什麼？7張圖，一次搞清楚！
<https://www.managertoday.com.tw/columns/view/52635>

技能專長

證照名稱	級別(分數)	核發日期
TOEIC	750	民國108年 3月

目的地請點選**另存為PDF**

選項請勾選**背景圖形**

按**儲存**後即可將PDF檔上傳
投遞應徵

列印

總計：3 頁數

儲存

取消

目的地

另存為 PDF

變更...

頁數

☒ 全部

☐ 例如：1-5、8、11-13

配置

縱向

顯示更多設定

紙張大小

A4

每張工作表
頁數

1

邊界

預設

縮放比例

100

選項

☐ 頁首及頁尾

☒ 背景圖形

2019/3/13

NCHU 學生學習歷程 | 國立中興大學 National Chung Hsing University

@NCHU ePortfolio

個人資訊

學號：

系別：國立中興大學 資訊科學與工程學系



自傳

中文自傳

引用：自傳這樣寫最加分！人力銀行副總：自傳別少於500字，至少分3段...轉職漸教職小撇步
<https://www.businessweekly.com.tw/article.aspx?id=21972&type=Blog>

自傳的基本架構，大致如下：

1. 家庭背景
2. 求學過程
3. 校園表現&社團生活
4. 專業能力
5. 人格特質
6. 工作經歷
7. 特殊表現
8. 證照

延伸閱讀：企業最愛的履歷長怎樣？自傳應該寫什麼？7張圖，一次搞清楚！
<https://www.managertoday.com.tw/columns/view/52635>

技能專長

證照名稱	級別(分數)	核發日期
TOEIC	750	民國108年.3月
佐證資料網址連結： https://rcurl.cc/VNIYN		

校內外活動

主辦單位	活動名稱	開始日期	結束日期	備註(職務..等)

https://onepiece2-ss0.nchu.edu.tw/plsql/m_pfolio_view_html?v_emplid=4104056051&v_style=7

1/2

貼心提醒

愈來愈多人使用手機接收履歷，投遞履歷前記得先寄給自己，使用手機點閱相關網址連結是否正確？版面是否美觀？



除了手機，你還可以寫上家裡聯絡電話



不要提供看起來**不專業的 email 帳號**





謝謝觀賞